

2016 年科技校院二年制學士班聯合招收大陸地區學生
報名系統操作手冊

【大學校院招收大陸地區學生聯合招生委員會】

71005 臺南市永康區南臺街 1 號

E-mail : rusen@stust.edu.tw WEB : <http://rusen.stust.edu.tw>

TEL : +886-6-2435163 FAX : +886-6-2435165

2 0 1 6 年 0 2 月 1 7 日

2016 年科技校院二年制學士班聯合招收大陸地區學生

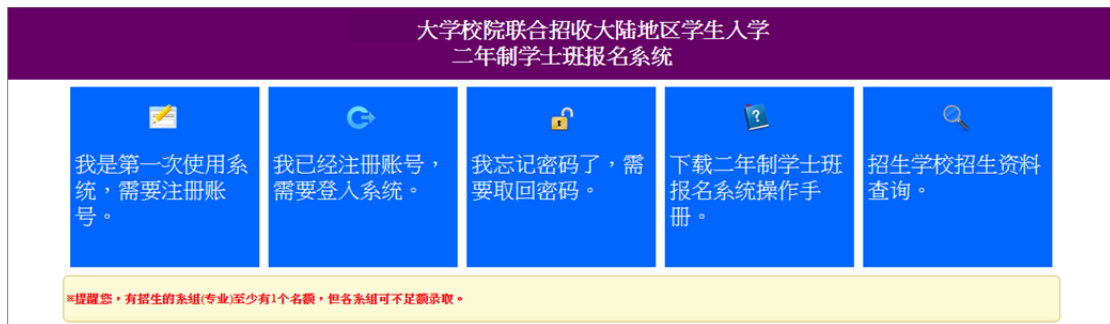
=== 報名系統操作手冊 目錄 ===

壹、	功能導引.....	1
貳、	註冊帳號.....	1
參、	登入系統.....	3
肆、	取回密碼.....	4
伍、	登入系統後.....	4
	步驟 1 .填寫考生資料	5
	步驟 2 .提交報考資料	8
	步驟 3.報名費繳費	9
	步驟 4.填寫報名志願	13
	步驟 5.上傳證明文件	22
陸、	查詢資格審查結果.....	24
柒、	聯繫本會.....	24
捌、	變更密碼.....	24

2016 年科技校院二年制學士班聯合招收大陸地區學生 報名系統操作手冊

壹、功能導引

請依據畫面指引，點選功能。

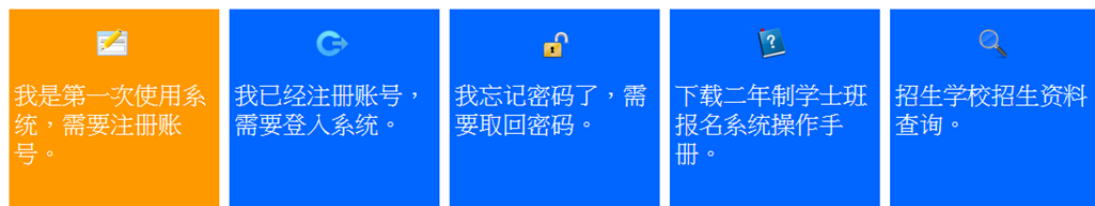


功能：

- (一) 我是第一次使用系統，需要註冊帳號
- (二) 我已經註冊帳號，需要登入系統
- (三) 我忘記密碼了，需要取回密碼
- (四) 下載二年制學士班報名系統操作手冊
- (五) 招生學校招生資料查詢

※提醒您，有招生的系組(專業)至少有 1 個名額，但各系組可不足額錄取。

貳、註冊帳號



請勾選「個人資料提供同意書」後，正確填寫註冊資訊，註冊後請妥善保存您的登入密碼。

年大学校院联合招收大陆地区学生入学 二年制学士班报名系统



申请登入账号

个人资料提供同意书

1. 本会(大学校院招收大陆地区学生联合招生委员会)取得您的个人资料，目的在于作为本会招生及相关研究使用，除提供申请人个人、受理申请学校、入出国及移民署及相关法令规定必须提供之单位使用外，其余均依照个人资料保护法相关规定处理。
2. 本次搜集与使用您的个人资料包含考生公民身份证号码、姓名、照片、公民身份证、出生地、出生日期、性别、学历、地址、电话、Email及父母系或联络人姓名、职业、通讯地址、电话等。
3. 您同意本会因招生所需，以您所提供的个人资料确认您的身份、与您进行联络；并同意本会于您报名录取后继续处理及使用您的个人资料。
4. 您可依个人资料保护法，就您的个人资料向本会：(1)请求查询或阅览、(2)请求补充或更正、(3)请求停止搜集、处理及利用或(5)请求删除。但因本会执行职务或业务所必需者及受其它法律所规范者，本会得拒绝之。
5. 若您所提供之个人资料，经检举或本会发现不足以确认您的身分真实性或其它个人资料冒用、盗用、资料不实等情形，本会有权停止您的报名资格、录取资格等相关权利，若有不便之处敬请谅解。
6. 本同意书如有未尽事宜，依个人资料保护法或其它相关法规之规定办理。

* ☐ 我已详阅本同意书，了解并同意受同意书之约束（请打勾）

账号密码申请表

* 考生公民身份证号码	<input type="text"/>
* 报考类别	<input type="radio"/> 二年制学士班
* 毕业学校	===请选择===
* 考生姓名	<input type="text"/>
考生手机	<input type="text"/>
* E-mail	<input type="text"/>
(用于找回密码及联络事项，请正确填写。)	
考生是否持有台湾居留证	<input type="checkbox"/> 是的,我(考生)持有台湾居留证,我需要咨询与帮助。
(攸关自身权益,若考生持有居留证,请勿选。)	
* 密码 (7-32位文数字或符号)	<input type="text"/>
* 确认密码	<input type="text"/>
* 验证码	<input type="text"/> 6 X 4 P Y

提交

返回

注意事项:

1. 已经注册过的公民身份证号码无法被重复注册。
2. *为必填项，如果全部正确输入后按“提交”按钮进行注册。
3. 请正确填写注册信息，注册后请妥善保管您的登入密码。
4. 当您在本网站注册账号后，所输入的个人数据将作为本会招生使用，本会除了招生事宜外，并不做其它用途。我们已采取符合台湾法令与国际信息原则的方法来保护您的个人数据，用以保护您的个人数据，不会被误用、未经授权的存取或公开、变更、破坏或遗失。

※ 考生是否持有臺灣居留證？

若考生持有以下一種證件，且事由(Purpose)為長期居留、專案居留、依親居留、探親、探親（二）、探親（三）、探親（四）或探親（五）者，請同學務必聯繫本會諮詢是否可以報考本次考試。

注意事項：

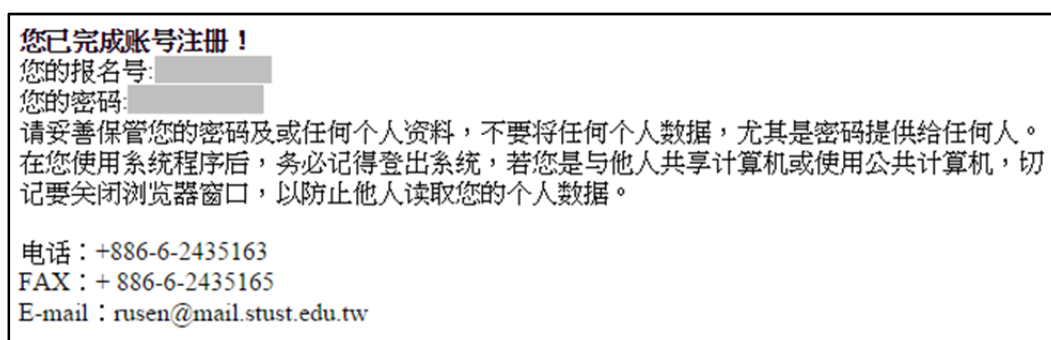
- 已經註冊過的公民身分證號碼無法被重複註冊。
- * 為必填項，如果全部正確輸入後按「提交」按鈕進行註冊。
- 請正確填寫註冊資訊，註冊後請妥善保存您的登入密碼。
- 當您在本網站註冊帳號後，所輸入的個人資料將作為本會招生使用，本會除了招生事宜外，並不作其它用途。我們已採取符合臺灣法令與國際資訊原則的方法來保護您的個人資料，用以保護您的個人資料，不會被

誤用、未經授權的存取或公開、變更、破壞或遺失。

- 請妥善保管您的密碼及或任何個人資料，不要將任何個人資料，尤其是密碼提供給任何人。在您使用系統程式後，務必記得登出，若您是與他人共用電腦或使用公共電腦，切記要關閉瀏覽器視窗，以防止他人讀取您的個人資料。
- 系統會發出註冊完成的 MAIL 到您註冊的 MAIL 讓您備查（註冊完就可以登入系統，沒收到 mail 就表示註冊時 mail 填錯了）

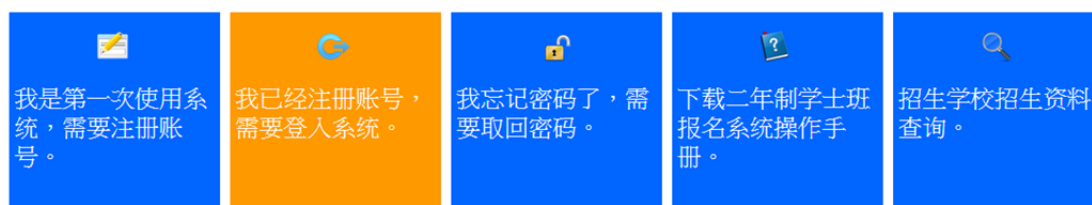


◎收到通知 MAIL 的範本



參、登入系統

請使用“本年度”註冊的身份號碼及密碼進行登入。





登入系統

公民身份號碼:

密碼:


驗證碼:

驗證碼圖: L P J 7 9


登入

肆、取回密碼


若您忘記密碼，可以使用這個功能，密碼將會寄至您當初註冊的電子郵件




我是第一次使用系統，需要註冊帳號。




我已經註冊帳號，需要登入系統。



我忘記密碼了，需要取回密碼。



下載二年制學士班報名系統操作手冊。



招生學校招生資料查詢。



找回密码

請輸入您當時註冊的身分號及Email，驗證無誤後系統會將密碼傳至您註冊電子郵件。

* 公民身份號碼	<input type="text"/>
* E-mail	<input type="text"/>
* 驗證碼	<input type="text"/> 4 J X F B

提交 返回

伍、登入系統後

若您第一次登入系統，請依畫面上的步驟指引完成報名程式

[1 報名程序](#)
[2 查詢功能](#)
[3 分發作業](#)
[4 聯繫本會](#)
[5 變更密碼](#)
[6 登出系統](#)

(報名號:) 第 批 次 您好!

請依下列步驟完成報名作業

步驟1

填寫考生數據

填寫考生學歷、相片及連絡數據

步驟2

提交報考數據

再次確認報考數據，一旦提交後，就無法再修改。

步驟3

報名費繳費

繳交報名費。

步驟4


填寫報考志願

如果您無法登錄進去填寫志願，表示您無法參加本次的招生。

步驟5

上傳證明文件

上傳學歷證明文件及財力證明

如果方塊磚左上角有出現一個鎖頭符號 ，表示該步驟尚未開啟。

步驟 1 .填寫考生資料

请依下列步骤完成报名作业

步骤1 填写考生数据 填写考生学历、相片及连结数据	步骤2 提交报考数据 再次确认报考数据，一旦提交后，就无法再修改	步骤3 报名费缴费 缴交报名费	步骤4 填写报考志愿 如果您无法登录进去填报志愿，表示您无法参加本次的招生	步骤5 上传证明文件 上传学历证明文件及财力证明
---	--	---	---	--

請填寫報名表所需欄位、上傳考生相片及居民身份證正反兩面檔案，確認資訊無誤後按下[儲存數據]。

填寫考生数据

公民身份号码	姓名	性别	男
英文姓名	正体姓名	出生日期	
毕业	专科应届毕业		
考生学历	专科学校 学校: <input type="text"/> 专业: <input type="text"/> 入学: <input type="text"/> 年 <input type="text"/> 月 <input type="text"/> 日 毕业: <input type="text"/> 年 <input type="text"/> 月 <input type="text"/> 日		
注意事项	简章内叙明「二年制学士班报名资格」，此处所称资格指的是「须参加福建省2016年专升本考试，且统考科目成绩合计须达一定分数标准。」 <input type="checkbox"/> 我已知悉此分数标准(请勾选) 到「招生学校招生数据查询系统」查询心中所属志愿(系组)的课程时序表。 <input type="checkbox"/> 我已知悉心中所属志愿的课程时序表(请勾选)		
考生通讯方式	邮编: <input type="text"/> 地址: <input type="text"/> 电话: <input type="text"/> 国码: <input type="text"/> 区码: <input type="text"/> 号码: <input type="text"/> 移动电话: <input type="text"/> e-mail: <input type="text"/>		
亲属状况	称谓	姓名	职业
	父亲		
	母亲		
	联络人		
考生居民身份证	<div> </div> <div> 居民身份证(正面) <input type="button" value="上传正面档案"/> </div> <div> 居民身份证(反面) <input type="button" value="上传反面档案"/> </div>		
<input type="button" value="储存数据"/> <input type="button" value="返回报名程序"/>			

請填寫報名表所需欄位、上傳考生相片及居民身份證正反兩面檔案，確定無誤後按下[儲存數據]。

需填寫欄位（如下）：

- 英文姓名：
 - 輸入格式為 Last Name, First Name，請盡量與「大陸居民往來台灣通行證」或「護照」上的英文姓名相同
 - 英譯英文姓名建議如下，例如：張永文 Zhang, Yong-wen 姓氏放前面，後面加上逗號

- 正體姓名：系統會自動帶入，若有誤請自行修正
- 畢業：專科應屆畢業
 - 上傳照片：

请选择档案： **選擇檔案** 未選擇任何檔案 **提交檔案** 取消

上传电子照片注意事项：

1. 考生近期六個月內的正面免冠大頭照，豎版，彩色，證件照式樣。
2. 淺色背景，圖像清晰神態自然。
3. 电子照片格式为jpeg格式，大小不超过5Mb

※上傳電子照片注意事項：

1. 考生近期六個月內的正面免冠大頭照，豎版，**彩色**，證件照式樣。
2. 淺色背景，圖像清晰神態自然。
3. 電子照片格式為 jpeg 格式，大小不超過5Mb

- 考生學歷：專科學歷
 - 學校：帶入註冊時選填之學校
 - 專業：請填上畢業證書上的專業名稱
 - 入學：請選擇[入學年]，請選擇[入學月]
 - 畢業：請選擇[畢業年]，請選擇[畢業月]
- 注意事項

※請勾選☒我已知道此分數標準

- 北京：簡章內敘明『二年制學士班報名資格』，此處所稱資格指的是『須參加北京市2016年高職升本考試，且公共課考試成績須達一定分數標準』。
- 江蘇：簡章內敘明『二年制學士班報名資格』，此處所稱資格指的是『須參加江蘇省2016年專轉本考試，且統考科目成績合計須達一定分數標準』。
- 福建：簡章內敘明『二年制學士班報名資格』，此處所稱資格指的是『須參加福建省2016年專升本考試，且統考科目成績合計須達一定分數標準』。
- 廣東：簡章內敘明『二年制學士班報名資格』，此處所稱資格指的是『須參加廣東省2016年專插本考試，且統考科目成績合計須達一定分數標準』。
- 上海：簡章內敘明『二年制學士班報名資格』，此處所稱資格指的是『持有大陸地區大學英語四級考試成績達425分以上之證明文件』。
- 浙江：簡章內敘明『二年制學士班報名資格』，此處所稱資格指的是

是『須參加浙江省2016年專升本考試，且統考科目成績合計須達一定分數標準』。

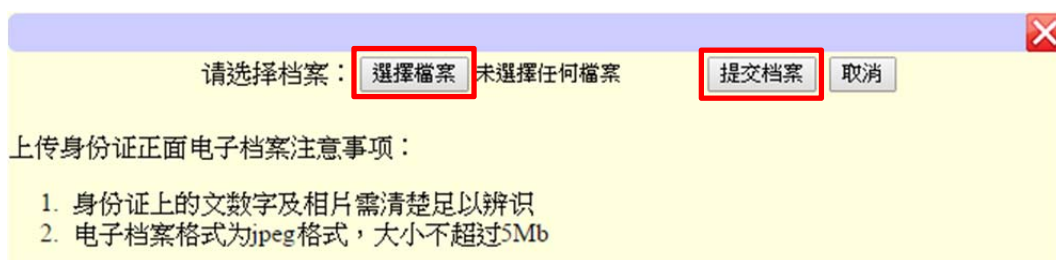
- 湖北：簡章內敘明『二年制學士班報名資格』，此處所稱資格指的是『須參加湖北省2016年專升本考試，且基礎考科成績須達一定分數標準』。
- 遼寧：簡章內敘明『二年制學士班報名資格』，此處所稱資格指的是『須參加遼寧省2016年專升本考試，且統考科目成績合計須達一定分數標準』。

※請勾選☒我已知道心中所屬志願的課程時序表

- 到『招生學校招生資料查詢系統』查詢心中所屬志願(系組)的課程時序表。
- 考生通訊方式：
 - 郵編
 - 地址
 - 電話：國碼(如果您的電話位於中國請輸入86，其它國碼請參考<http://countrycode.org/>)、區碼(若填移動電話，區碼請填N/A)、號碼
 - 移動電話：電話及移動電話請擇一填寫
- 親屬狀況：姓名、職業、通訊地址、聯繫電話(國碼、區碼、號碼)(若填移動電話，區碼請填 N/A)
 - 若財力證明提供者為申請人父母親，請將父母親填寫於「父母親」。
 - 若財力證明提供者為法定監護人(含祖父、母)，請將法定監護人填寫於「聯絡人」。
 - 若財力證明提供者為申請人本人，則「父親」、「母親」或「聯絡人」親屬狀況至少填寫一項。
- 考生居民身份證：範本如下



◎上傳身分證正面/反面電子檔案注意事項：



※完成[考生數據]填寫後，請按下

儲存数据

，若出現[填寫發生錯誤，

請檢查每個專案的紅色字體說明，並填入正確資料]，請完成修正

錯誤處並再次按下

儲存数据

。

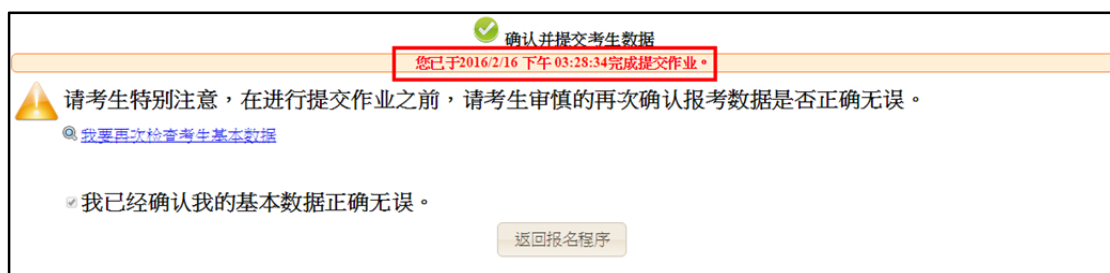
步驟 2 .提交報考資料



再次確認基本資料是否正確無誤。如果沒有問題的話請勾選『我已經確認我的基本資料正確無誤』，並提交數據。



※確認提交後則無法再更改步驟一之考生數據。



步驟 3.報名費繳費

系統提供三種報名費支付方式，請選擇一種方式繳交報名費



A.使用銀聯卡繳費：

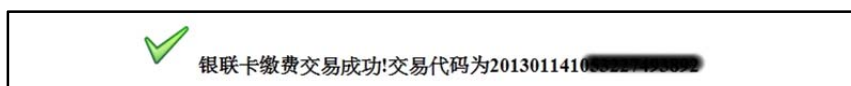
請仔細閱讀注意事項，並檢查繳費金額是否有誤。

在您使用銀聯卡繳付報名費時，請仔細閱讀以下注意事項：

1. 進入支付畫面後，請於 15 分鐘之內完成資料登錄的動作，以免造成系統逾時。
2. 進入支付畫面後，請選擇一種方式支付，其支付方式或相關程式，請詳閱支付畫面上的說明。
3. 付款資料確定送出後，請等待出現授權結果的畫面，請勿中斷執行瀏覽器，否則會造成交易中斷。直到出現下列畫面，一定要記得按下「**返回商戶**」。



4. 最後當您看到交易成功字樣，表示報名費已支付完成。



5. 銀聯在線支付幫助中心

<http://online.unionpay.com/static/help/index.html>

報名費	新台幣	元
-----	-----	---

[返回報名程序](#)[开始银联卡结帐](#)

※登錄銀聯線上支付付款流程：

(1) 輸入您的用戶名和密碼，點擊“登錄付款”按鈕。

The screenshot shows the UnionPay Online Payment interface. At the top, there's a header with the UnionPay logo and navigation links. Below the header, there's a section for order details: 订单金额 (Order Amount), 订单编号 (Order Number), and 商户名称 (Merchant Name). A promotional message about using UnionPay cards is displayed. The main area has two tabs: 银联卡支付 (UnionPay Card Payment) and 网银支付 (Online Banking Payment). Under the 银联卡支付 tab, there are two options: 1. 输入卡号 (Enter Card Number) and 2. 无需输入卡信息, 登录后快速付款! (No need to enter card information, log in and pay quickly!). The 2nd option is selected, showing fields for 用户名 (Username) and 密码 (Password). A red box highlights the 登录付款 (Login and Pay) button.

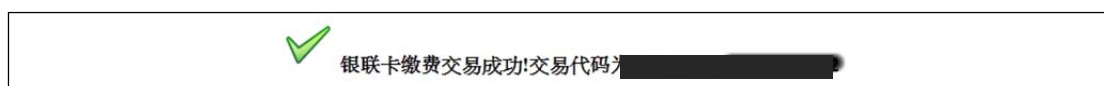
(2) 輸入短信驗證碼，點擊“確認付款”按鈕。

The screenshot shows the UnionPay Online Payment interface at the confirmation step. It displays the same order details as the previous step. A yellow banner at the top says: 您设置的页面欢迎语是: Brett welcome, 银联。如与您设置的欢迎语不一致, 请终止支付。 (The welcome message you set for the page is: Brett welcome, UnionPay. If it is inconsistent with the welcome message you set, please stop payment). The main area has two tabs: 银联卡支付 (UnionPay Card Payment) and 网银支付 (Online Banking Payment). Under the 银联卡支付 tab, there are fields for 银联卡号 (UnionPay Card Number), 银行预留手机号 (Bank-Reserved Mobile Number), and 短信验证码 (SMS Verification Code). A red box highlights the 确认付款 (Confirm Payment) button.

(3) **支付成功**後，會出現成功支付字樣並出現「**返回商戶**」按鈕。

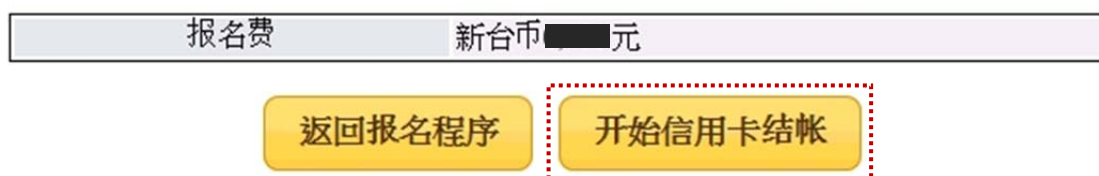


※請一定要按下「**返回商戶**」按鈕，並且看到”**銀聯卡繳費交易成功!**”，才算完成報名費支付作業。



B.使用信用卡繳費：

※請仔細閱讀注意事項，並檢查繳費金額是否有誤。



※進入信用卡結帳畫面，依畫面輸入所需欄位。



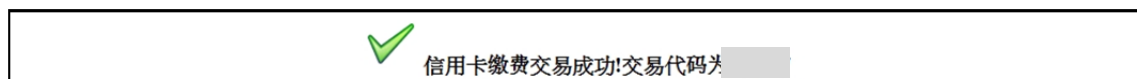
歡迎您光臨本行特約商店：Southern Taiwan University
您採用本行 SSL PLUS 網路交易安全機制付款！

進行線上刷卡付費_Online Payment with Credit Card
进行线上刷卡付费
クレジットカードでの支払いができます

訂單編號 (銷帳編號) Order Number 订单编号 注文書の番号	
訂單金額 (繳款金額) Purchase Amount 订单金額 注文書の金額	台幣(NT\$) 元
16碼信用卡號 16-digit Credit Card Number 16碼信用卡号 16桁のクレジットカード番号	
3碼信用卡檢查碼 3-digit Card Validation Code 3碼信用卡检查码 3桁のクレジットカード検査番号	<input type="text"/> 檢查碼說明，請按此 連結 (CVC2/CCV2 is printed as last 3-digit value on signature panel)
信用卡到期日 Expire Date 信用卡到期日 有効期限	<input type="text"/> 10 月(Month) <input type="text"/> 11 年(Year) 【請依照卡片格式設定; Format followed by Credit Card】

Press LEFT button to pay

※按下付費確認鈕後，請耐心等待付費結果畫面，直到出現「**信用卡繳費交易成功!**」，才算完成報名費支付作業。



※若交易失敗或遲遲無結果畫面出來，請勿按回上一頁。請依正常程式選擇報名費繳費的功能再重新進入信用卡交易頁面。

C.委託在臺親友代繳：

畫面上會出現帳號的訊息，請將此訊息告知受委託的親友，將報名費繳入此帳號。由於此帳號是依據考生的身份號產生，故費用繳入後，約一個工作天本會就可以知道是那位考生有繳費。

打印画面

考生可委托在台亲友将报名费缴入以下的账号

收款行	台灣銀行台南分行
銀行代碼	000000
繳款帳號	10000000000000000000
收款人戶名	大學校院招收大陸地區學生聯合招生委員會
繳費金額	新台幣 1000 元

繳款帳號是依考生的身分號及繳費金額產生，當費用入帳後，本會會知道那個考生繳費完成了。

返回報名程序。

步驟 4.填寫報名志願

「點擊下面連結後，就會跳轉到大陸的海峽兩岸招生服務中心的選填志願網站，您必須依照該網站的指示完成志願選填，如有操作上的問題，請與該中心聯繫(電話：010-62167181)。完成志願選填以後，請自行留存您所選的志願順序及學校系組(專業)，作為日後查詢分發結果的依據。本會分發時的志願資料系由該中心提供，因此日後如有志願方面的問題，概與本會無關。」

請勾選☒我已閱讀並瞭解以上注意事項，勾選後會顯示「選填志願系統」之連結。

☒ 我已阅读并了解以上注意事项。（请勾选）

[请点击这里进入填选志愿系统](#)

※如果您無法登錄進去選填志願，表示您無法參加本次的招生。



2016年台湾地区科技校院二年制学士班志愿采集系统

首次使用该系统需要 [注册学信网账号](#)，点击注册按钮并完成邮箱激活后，再点击登录按钮即可登录该系统。具体请看 [操作指南](#)
 报名将分2个批次进行。现就读于批次内省市所属学校的专科应届毕业生，且参加2016年所属省市的专升本考试并取得成绩，才具备报考二年制学士班资格。

2016 年台湾地区科技校院二年制学士班志愿采集系统

首次使用该系统需要 [注册学信网账号](#)，点击注册按钮并完成邮箱激活后，再点击登录按钮即可登录

该系统。具体请看 [操作指南](#)。 报名将分 2 个批次进行。现就读于批次内省市所属学校的专科应届

毕业生，且参加 2016 年所属省市的专升本考试并取得成绩，才具备报考二年制学士班资格。

(一) 註冊流程:

A. 註冊方法一：

步驟一：點擊 **注册学信网账号** 或 **注册**，則至直接跳轉至學信網帳號註冊頁面。

2016年台湾地区科技职业院校二年制学士班志愿采集系统

首次使用该系统需要 **注册学信网账号**，点击注册按钮并完成邮箱激活后，再点击登录按钮即可登录该系统。具体请看 [操作指南](#)
报名将分2个批次进行。现就读于批次内省市所属学校的专科应届毕业生，且参加2016年所属省市的专升本考试并取得成绩，才具备报考二年制学士班资格。

第一批次(填报时间：2016年02月22日 09:00时 至 2016年05月02日 17:00时)

北京	江苏	福建	广东
北京财贸职业学院	北京电影学院	北京电子科技职业学院	北京工业职业技术学院
北京交通大学	北京科技大学	北京劳动保障职业学院	北京理工大学
北京农业职业学院	北京信息职业技术学院	中国传媒大学	中央戏剧学院

第二批次(填报时间：2016年02月22日 09:00时 至 2016年06月06日 17:00时)

上海	浙江	湖北	辽宁
复旦大学	华东师范大学	上海出版印刷高等专科学校	上海大学
上海电子信息职业技术学院	上海工艺美术职业学院	上海旅游高等专科学校	

注册 **登录**

主办单位：海峡两岸招生服务中心 地址：北京市海淀区北四环中路238号柏彦大厦1205室 100191 联系电话：8610-62167181 Email：hxzs@chsi.com.cn

出現此提示時，點擊"仍然繼續"

 **该网站的安全证书不受信任！**

您尝试访问 **nagios88**，但服务器出示的证书却不是由您计算机操作系统信任的实体颁发的。这可能意味着该服务器已生成自己的安全凭据（Chrome 无法依据这些凭据确定身份信息），或者有攻击者尝试拦截您的通信。

您不应再继续，尤其是如果您以前从未在此网站看到这一警告信息，则更不应继续操作。

仍然继续 **返回安全连接**

[▶ 帮助我了解](#)

步驟二：完成註冊，並啟動帳號即可登錄系統

学信网账号 - 个人用户注册

邮箱注册 手机号注册

邮箱 *

密码 *

密码确认 *

验证码 *

☒ 我已阅读并同意 [服务条款](#)

立即开通 [忘记密码? | 忘记用户名?](#)

注意：如果您已经注册过，但是没有收到或者丢失激活邮件，您可以：[重新发送激活邮件](#)

学信网账号 - 个人用户注册

邮箱注册 **手机号注册**

手机号 * 请输入11位手机号码，仅支持大陆地区手机号

密码 *

密码确认 *

验证码 * [免费获取](#)

☒ 我已阅读并同意 [服务条款](#)

立即开通 [忘记密码? | 忘记用户名?](#)

学信网 | 网站简介 | 联系我们 | 意见反馈 | 帮助中心 Copyright 2003-2016 学信网 京ICP证030485号

(二)學生資訊填寫:

步驟一：首次登陸系統，無學生資訊，點擊"填寫學生資訊"或"修改學生資訊"

首页	填报志愿	修改学生信息	操作指南	退出系统
----	------	--------	------	------

2016年台湾地区科技校院二年制学士班志愿采集系统

报名将分2个批次进行。现就读于批次内省市所属学校的专科应届毕业生，且参加2016年所属省市的专升本考试并取得成绩，才具备报考二年制学士班资格。

第一批次(填报时间：2016年02月22日 09:00时 至 2016年05月02日 17:00时)

北京	江苏	福建	广东
----	----	----	----

北京财贸职业学院	北京电影学院	北京电子科技职业学院	北京工业职业技术学院
北京交通大学	北京科技大学	北京劳动保障职业学院	北京理工大学
北京农业职业学院	北京信息职业技术学院	中国传媒大学	中央戏剧学院

第二批次(填报时间：2016年02月22日 09:00时 至 2016年06月09日 17:00时)

上海	浙江	湖北	辽宁
----	----	----	----

复旦大学	华东师范大学	上海出版印刷高等专科学校	上海大学
上海电子信息职业技术学院	上海工艺美术职业学院	上海旅游高等专科学校	

填写学生信息

步驟二：完成學生資訊填寫

首页	填报志愿	修改学生信息	操作指南	退出系统
----	------	--------	------	------

2016年台湾地区科技校院二年制学士班志愿采集系统

* 姓名：

2-8个字符，只包含汉字和字母

* 身份证号：

18位纯数字，或17位数字以X(不区分大小写)结尾

* 毕业院校所在地：

请选择毕业院校所在地

* 毕业院校名称：

请选择毕业院校

提交

步驟三：確認資訊無誤後，點擊"提交"，完成學生資訊填寫

首页	填报志愿	修改学生信息	操作指南	退出系统
2016年台湾地区科技职业院校二年制学士班志愿采集系统				
提示：可在2016年02月22日 09:00时后至2016年05月02日 17:00时前修改信息，过期将无法修改。				
保存成功！				
姓名： <input type="text"/>				
身份证号： <input type="text"/>				
毕业院校所在地： <input type="text"/>				
毕业院校名称： <input type="text"/>				
填报志愿				

(三)志願填報:

步驟一：學生資訊填寫完畢，可填報志願，點擊"填報志願"

首页	填报志愿	修改学生信息	操作指南	退出系统
2016年台湾地区科技职业院校二年制学士班志愿采集系统				
报名将分2个批次进行。现就读于批次内省市所属学校的专科应届毕业生，且参加2016年所属省市的专升本考试并取得成绩，才具备报考二年制学士班资格。				
第一批次(填报时间：2016年02月22日 09:00时 至 2016年05月02日 17:00时)				
北京	江苏	福建	广东	
北京财贸职业学院	北京电影学院	北京电子科技职业学院	北京工业职业技术学院	
北京交通大学	北京科技大学	北京劳动保障职业学院	北京理工大学	
北京农业职业学院	北京信息职业技术学院	中国传媒大学	中央戏剧学院	
第二批次(填报时间：2016年02月22日 09:00时 至 2016年06月09日 17:00时)				
上海	浙江	湖北	辽宁	
复旦大学	华东师范大学	上海出版印刷高等专科学校	上海大学	
上海电子信息职业技术学院	上海工艺美术职业学院	上海旅游高等专科学校		
学生信息：				
姓名	身份证号	毕业院校所在地	毕业院校名称	
<input type="text"/>	<input type="text"/>	<input type="text"/>	<input type="text"/>	
填报志愿				

步驟二：進入志願填報頁

首頁	填報志願	修改學生信息	操作指南	退出系統
----	------	--------	------	------

2016年台灣地區科技校院二年制學士班志願採集系統

提示：

- 1、請於2016年02月22日 09:00時後至2016年05月02日 17:00時前填報志願，過期將無法填報；
- 2、公立大學共可選填10個志願，每校至多選填3個志願；私立大學共可選填20個志願，每校至多選填6個志願；總計至多可填報30個志願
- 3、台灣高校將按志願序號順序錄取。如序號為1的志願，將作為第一志願錄取，依次類推；
- 4、選擇校院和系組後，點擊該志願的新增(或保存)按鈕，方可填報(或修改)成功；

序號	校院名稱	系組名稱	志願代碼	操作
1	<input type="text" value="請選擇"/>	<input type="text" value="請選擇"/>		<input type="button" value="新增"/>

提 交

步驟三：選擇需要填報的志願資訊，點擊 按鈕

首頁	填報志願	修改學生信息	操作指南	退出系統
----	------	--------	------	------

2016年台灣地區科技校院二年制學士班志願採集系統

提示：

- 1、請於2016年02月22日 09:00時後至2016年05月02日 17:00時前填報志願，過期將無法填報；
- 2、公立大學共可選填10個志願，每校至多選填3個志願；私立大學共可選填20個志願，每校至多選填6個志願；總計至多可填報30個志願
- 3、台灣高校將按志願序號順序錄取。如序號為1的志願，將作為第一志願錄取，依次類推；
- 4、選擇校院和系組後，點擊該志願的新增(或保存)按鈕，方可填報(或修改)成功；

序號	校院名稱	系組名稱	志願代碼	操作
1	<input type="text" value=""/>	<input type="text" value=""/>		<input type="button" value="新增"/>

提 交

步驟四：一條志願填報完成，同時自動生成一條待填報志願

首頁	填報志願	修改學生信息	操作指南	退出系統
----	------	--------	------	------

2016年台灣地區科技校院二年制學士班志願採集系統

提示：

- 1、請於2016年02月22日 09:00時後至2016年05月02日 17:00時前填報志願，逾期將無法填報；
- 2、公立大學共可選填10個志願，每校至多選填3個志願；私立大學共可選填20個志願，每校至多選填6個志願；總計至多可填報30個志願
- 3、台灣高校將按志願序號順序錄取。如序號為1的志願，將作為第一志願錄取，依次類推；
- 4、選擇校院和系組後，點擊該志願的新增(或

保存成功！

序號	校院名稱	系組名稱	志願代碼	操作
1	██████████大學	██████████	██████	修改 刪除
2	請選擇	請選擇		新增

提 交

提示：公立大學共可選填 10 個志願，每校至多選填 3 個志願；私立大學共可選填 20 個志願，每校至多選填 6 個志願；總計至多可填報 30 個志願。

提交後可檢視已報志願：

2016年台湾地区科技校院二年制学士班志愿采集系统

报名将分2个批次进行。现就读于批次内省市所属学校的专科应届毕业生，且参加2016年所属省市的专升本考试并取得成绩，才具备报考二年制学士班资格。

第一批次(填报时间：2016年02月22日 09:00时 至 2016年05月02日 17:00时)

北京	江苏	福建	广东
北京财贸职业学院	北京电影学院	北京电子科技职业学院	北京工业职业技术学院
北京交通大学	北京科技大学	北京劳动保障职业学院	北京理工大学
北京农业职业学院	北京信息职业技术学院	中国传媒大学	中央戏剧学院

第二批次(填报时间：2016年02月22日 09:00时 至 2016年06月09日 17:00时)

上海	浙江	湖北	辽宁
复旦大学	华东师范大学	上海出版印刷高等专科学校	上海大学
上海电子信息职业技术学院	上海工艺美术职业学院	上海旅游高等专科学校	

学生信息：

姓名	身份证号	毕业院校所在地	毕业院校名称
		北京	北京财贸职业学院

已报志愿：

序号	志愿代码	校院名称	系组名称
1	C0046		
2	C0419		
3	C0811		
4	C0816		
5	C0048		
6	C0053		

填报志愿

(四)志願修改：

初始狀態：

1			C0100	修改	删除
---	--	--	-------	--------------------	--------------------

點擊 [修改](#) 按鈕，進入編輯狀態

1			C0100	保存	取消
---	--	--	-------	--------------------	--------------------

重新選擇志願

1			C0101	保存	取消
---	--	--	-------	--------------------	--------------------

點擊 [保存](#) 按鈕，修改完成

1			C0101	修改	删除
---	--	--	-------	--------------------	--------------------

提示：若想取消本次修改，點擊 **取消** 按鈕，退出編輯狀態

1	<input type="text" value="字"/>	<input type="text" value="系"/>	C0100	保存	取消
---	--------------------------------	--------------------------------	-------	-----------	-----------

返回初始狀態：

1	<input type="text" value="字"/>	化妝品应用系	C0100	修改	刪除
---	--------------------------------	--------	-------	-----------	-----------

(五)志願刪除：

例：刪除紅框標注的志願時，點擊 **刪除** 按鈕

序号	校院名称	系组名称	志愿代码	操作
1	<input type="text" value="字"/>	<input type="text" value="系"/>	C0101	修改 删除
2	<input type="text" value="字"/>	<input type="text" value="系"/>	C0433	修改 删除
3	<input type="text" value="字"/>	<input type="text" value="系"/>	C0329	修改 删除
4	<input type="text" value="字"/>	<input type="text" value="系"/>	C0016	修改 删除
5	<input type="text" value="字"/>	<input type="text" value="系"/>	C0017	修改 删除
6	<input type="text" value="请选择"/>	<input type="text" value="请选择"/>		新增

完成刪除

删除成功！				
序号	校院名称	系组名称	志愿代码	操作
1	<input type="text" value="字"/>	<input type="text" value="系"/>	C0101	修改 删除
2	<input type="text" value="字"/>	<input type="text" value="系"/>	C0433	修改 删除
3	<input type="text" value="字"/>	<input type="text" value="系"/>	C0016	修改 删除
4	<input type="text" value="字"/>	<input type="text" value="系"/>	C0017	修改 删除
5	<input type="text" value="请选择"/>	<input type="text" value="请选择"/>		新增

(六)志願完成：

點擊 **提交** 按鈕，完成志願填報

步驟 5.上傳證明文件

请依下列步骤完成报名作业

步骤1 填写考生数据 填写考生学历、相片及连结数据	步骤2 提交报考数据 再次确认报考数据，一旦提交后，就无法再修改	步骤3 已完成缴费 报名费缴费 缴交报名费。	步骤4 填写报考志愿 如果您无法登录进去选填志愿，表示您无法参加本次的招生。	尚未提交证明文件 步骤5 上传证明文件 上传学历证明文件及财力证明
--	---	--	---	--

上傳歷年成績單及財力證明，上傳檔案後，再按[提交證明文件]

上传证明文件

历年成绩单

- 请上传历年成绩单(可不包含最后1学期)
- 历年成绩单需盖学校公章以资证明。
- 档案大小限制5M以下，延伸檔名为PDF，JPEG或PNG，可上传5个档案。

历年成绩单文件档案

上传档案...

财力证明

- 由银行于2015年11月22日至2016年5月2日(第一批次)、2015年11月22日至2016年6月6日(第二批次)间所开立申请人本人、申请人父母或法定监护人之人人民币5万元以上之存款证明。
- 档案大小限制5M以下，延伸檔名为PDF，JPEG或PNG，可上传5个档案。

财力证明档案

上传档案...

提交证明文件

返回报名程序

※上傳檔案，畫面會出現一文件圖示(如下圖)。

若要查看，請點選該圖示；若要刪除，請點選檔案下方之[刪除檔案]。



上海:增加上傳「大陸地區大學英語四級考試成績達 425 分以上」之證明文件。

 上传证明文件

历年成绩单

- 请上传历年成绩单(可不包含最后1学期)
- 历年成绩单需盖学校公章以资证明。
- 档案大小限制5M以下，延伸檔名为PDF，JPEG或PNG，可上传5个档案。

历年成绩单文件档案

财力证明

- 由银行于2014年10月19日至2015年4月9日期间所开立申请人本人、申请人父母或法定监护人人民币5万元以上之存款证明。
- 档案大小限制5M以下，延伸檔名为PDF，JPEG或PNG，可上传5个档案。

财力证明档案

英语能力

- 大陆地区大学英语四级考试成绩达425分以上之证明文件。
- 档案大小限制5M以下，延伸檔名为PDF，JPEG或PNG，可上传5个档案。

英语能力证明档案

查詢.銀聯卡交易查詢

完成「步驟二：提交報考數據」後，則可進行繳費並可查詢銀聯卡交易記錄。



如果您在银联卡支付过程中,发生不可预期的中断事件或者是交易完成后忘记按下「返回商户」，您可以点击下列的交易记录，检查是否已完成缴费作业。

※交易紀錄查詢範本

如果您在银联卡支付过程中,发生不可预期的中断事件或者是交易完成后忘记按下「返回商户」，您可以点击下列的交易记录，检查是否已完成缴费作业。

交易记录	交易进入时间
检查	2013-03-06 12:23:27

陸、查詢資格審查結果

當您完成報名數據及證明文件提交確認後，本會開始對您的資格進行審查，您可以到這個功能查詢您的資格審查結果。

【審查】

各招生學校系組根據申請人之在校歷年成績單及大陸地區專升本考試成績（由本會向「海峽兩岸招生服務中心」索取）進行綜合審查。專升本考試成績必須達到一定分數標準才予以審查，此分數標準於各省市專升本考試分數線揭曉後在本會網站公告。

柒、聯繫本會

https://webap.rusen.stust.edu.tw/bbs/login.aspx', 'E-mail : rusen@stust.edu.tw', 'TEL : +886-6-2435163', and 'FAX : +886-6-2435165'. At the bottom, it says '提醒您，若您是来信询问，请注明考生的报名号，您的报名号为:' followed by a grey rectangular input field."/>

捌、變更密碼

若您需要變更您的登入密碼，請至這個功能變更。



大學校院招收大陸地區學生聯合招生委員會

71005 臺南市永康區南臺街 1 號

E-mail : rusen@stust.edu.tw WEB : <http://rusen.stust.edu.tw>

TEL : +886-6-2435163 FAX : +886-6-2435165

微博 <http://weibo.com/rusen>

FB 粉絲頁 <https://www.facebook.com/rusenstudent>